令和5年度英語版

Separation and Disposal of Garbage and Recyclables

やさしい日本語…1~7

English 8~14

~ごみと資源物の分け方・出し方~

In the City of Yokohama, we collect garbage and things that can be recycled by separating them according to type.

燃やすごみ

Burnable Garbage

乾雷池

Dry-Cell Batteries

スプレー缶 **Spray Cans** 燃えないごみ

Non-burnable Garbage

プラスチック製容器包装 Plastic Containers and Packaging

ニ・びん・ペットボトル

Cans, Bottles, and PET Bottles

小さな金属類

Small Metal Items

古紙(新聞、散ボール、雑誌・その他の紙、紙パック)

Paper(Newspapers, Cardboard, Magazines, Other Paper, Milk Cartons)

古希

Used Cloth

粗大ごみ

Oversized Garbage





We ask that you cooperate with us through the 3Rs in order to protect the earth's environment and build a sustainable recycle-based society.

「ヨコハマ3R夢!」



What is 3R?



Reduce the garbage itself



Use many times



Separate and Use Again as a Resource

Resources & Waste Recycling Breau 横浜市資源循環局

http://www.city.yokohama.lg.jp/kurashi/sumai-kurashi/gomi-recycle/

みんなで きれいにしましょう!

※ごみを出す場所



集める日の朝8時までに出してください。 前の白の 覆や、黛めた あとは 出さないで ください。



業績場所に 美める ものと、その 曜日が 書いて あります。たしかめてから 出して ください。 まちがって出したものは集めません。



ごみと 資源物の しゅるいごとに 中が みえる ふくろに 入れます。 古紙、燃えないごみ、小さな金属類、木のえだは出し芳がちがいます。説前をよく読んでください。

- ●出し方を 守らないと、近所の 人が 困ります。ごみは 正しく 出して ください。
- ■正しく出していないでみは、注意シールをはって残します。

・集積場所(※)への 出し方

- ●ごみは 分けて 出すことが 決まっています。くりかえし 注意しても ごみを 分けて 出していない ときは、2,000円を 払わなければ なりません。

カラスが ごみを あらさないために 炎のことを しましょう

1 カラスよけ ネットを 使う。

まい まい まい まい まい まい まい さい まい ないです。ごみを ネットの下に きちんと 入れて、ネットの ふちに 重い 石を のせるなど、 カラスが ネットの 下から 入らないように しましょう。

2 生ごみ(治所のごみ)をかくす。

☞♥ 生ごみの 水を よく きって、ごみぶくろの まんなかに 入れて かくしましょう。

3 集める首を まもる。



プラスチック製容器包装

週1回 集める日 だ出しが方 たか 中が みえる ふくろに 入れて 出して ください。 プラスチック製容器包装の 2 マークが あるもの ぜんぶ 集める物 (ただし、家で 病気の ときに 使う ビニールバッグ、チューブ、カテーテル類は **愛** マークが あっても 燃やすごみです。) ●冷凍食品や スナック菓子などの ふくろで、内側が 銀色の ものも マークがあれば対象です。 sp ps から ●中を空にして、プラスチックではない 部分 (金属、紙など)は できるだけ 取って ください。 対意! プラスチック製品(ビデオテープ、おもちゃ、洗面器など)→燃やすごみ

容器包装とは?

はきびん い 商品を 入れたもの (容 器)や、包んだもの (包装)で、商品を出し たあといらなくなった ものです。









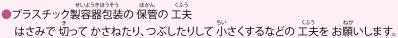


















●「燃やすごみ」として出されたものの中にはリサイクルできる 「プラスチック製容器包装」がまだ多く混ざっています。



- ●チューブ類は 中身を ぜんぶ 使って 出して ください。水で 洗う ^{ひつよっ} 必要は ありません。
- ●トレイ・カップ・ボ トル類などは、なる べく のこった 水など を 使って 軽く 洗うか よごれを ふいてくだ



あつ ひ	しゅう かい げつようび きんようび かようび どようび
集める日	週2回(月曜日・金曜日または火曜日・土曜日)
出し方	https://www.nc.nc.nc.nc.nc.nc.nc.nc.nc.nc.nc.nc.nc.

燃やすごみの しゅるいと 注意すること

 k k

台所のごみ







●よく水を切ってから ふくろに 入れます。

よく水を 切ってある ごみは、燃えやすく、少ない エネルギーで 燃やすことが できます。

プラスチック製品





- 分マークの あるものは プラスチック製容器包装です
- ●ライターは、中身を ぜんぶ 使ってから 出して ください。

をかみ のこ 中身が 残っていると、ごみを 集める 車が 火事に なることが あります。

料理に使った油



紙おむつ



●使をトイレにすててからよごれているところを中にしてがっ さく気くします。においが気になるときは、小さいふくろに入れてしまってください。

が少しの木の枝、板



●50cmよりみじかく切って
ひもでしばってください。

くさ は なか かみえる ふくろに 入れます。

いえ つか ちゅうしゃき ちゅうしゃばり 家で使った注射器・注射針

できるだけ病院でした。 できるだけ病院で になっ。 診察したお医者さんか、 がである薬局に捨て方をきいて ください。「燃やすごみ」に なかみが見えるかたい ようきといった。 容器に入れて出してください。

燃えないごみ

^{あつ} 集める日	しゅう かい も
光 し 方	か とき はい はに い しんぶん つっ 買った時に入っていた 箱に入れる、または 新聞などで 包んで「ガラス」 はいとうとう たまえ か だ 「蛍光灯」など、ものの名前を書いて出してください。
まっ 集める物	せいひん さら ちゃ とうき じき けいこうとう でんきゅう ガラス製品、皿・茶わんなどの 陶器・磁器、蛍光灯、電球など



スプレー缶

** 集める日	^{あっ がい も} 週2回 (燃やすごみを 集める 日と 同じ)	
出し方	中が みえる ふくろに スプレー缶だけを 入れて 出してください。	**
集める物	************************************	がはません
5003 N 注 意!	 かな 開けなくてよいです。 プラスチック製のキャップは外してプラスチック製容器包装に出してください。 	開けません

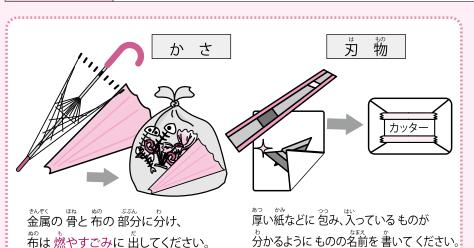
乾電池

^{あつ} ひ 集 める日	しゅう かい も あっ ひ おな 週2回 (燃やすごみを集める日と同じ)
出し方	ф か か みえる ふくろに 乾電池だけを 入れて出して ください。
集める物	がんでんち かんでんち でんち マンガン乾電池、アルカリ乾電池、リチウム一次電池、コイン電池
注意!	でんち じゅうでんしきでんき あっ ボタン電池や 充電式電池は 集めません。 かいしゅうはて お がしゅうきょうりょくでも も が ラロ収箱が 置いてある 回収協力店に 持って行ってください。 ⇒ (分からない ときは 売っている 店や 収集事務所(裏表紙を みてください)に 相談してください。)

ぁっ 集 める日	しゅう かい 週1回
出し方	^た 中が みえる ふくろに 入れて 出して ください。
^{まっ} 集める物	を 食べもの・飲みもの(飲み薬も)が 入っていた 缶と ガラスびん 飲みもの・酒・酢・みりん・しょうゆ・めんつゆ・ドレッシングなどが 入っていた ふ マークのある ペットボトル
^{ちゅう い} 注 意!	がん 缶・びん・ペットボトルは いっしょに ふくろに 入れてください。 かん ちい きんぞくるい から ペンキ缶 → 小さな金属類(空にしてください。) けしょうひん くすり の くすりいがい ち 化粧品や 薬(飲み薬以外)のびん →燃えないごみ



あつ ひ	しゅう かい かん あつ ひ おな
集める日	』 週 1 回 (缶・びん・ペットボトルを 集める日と 同じ)
出し方	ふくろには、入れないでください。(ただし、スプーンなどのとても、かさいものは中がみえるふくろに入れてください。 はもの かり かり つっ なまえ か まっ かり つっ ままえ か また、刃物など あぶない ものは、厚い 紙で 包んで ものの 名前を 書いてください。)
まっ 集める物	なべ、フライパン、やかん、トースター、ワイヤーハンガー、かさの 骨、炊飯器の 中の 釜など もか きゃくせいひん 30cmより 小さい 金属製品
ちゅう い 注 意!	がん 缶・びん・ペットボトルとは 別にして、集積場所に まとめて 置いて ください 。



※かさの骨組みは 30cmより長くても かさな 金属類として 出して ください。 ※なべ、フライパンなどは 取っ手を 入れずに はかって ちょっけいが 30cmより みじかければ、かさな 金属類として 出して ください。

対象ではないもの

金属でない部分が多いもの →燃やすごみ





古

古紙や 古布は 市では 集めて いないので、集積場所に はってある 案内を みて、

資源集団回収に出してください。

※住んでいる地域の自治会・町内会、子ども会などが古紙や古布を集めています。 集める日 (これを 資源集団回収といいます。)

きちんと分けて リサイクル しましょう!

※案内がはってない場合は収集事務所(裏表紙を見てください)に相談してください。 ※古紙は 葡の日でも 出せます。

■「燃やすごみ」として 集めた ものの 中には、リサイクルできる「古紙」が まだ たくさん あります。

新 誾

まとめて ひもで しばって ください。



新聞にはさんであるちらし(広告

段ボール

折ってから ひもで しばってください。



テープは はがして 燃やすごみに 出し てください。

アルミコーティングされた 段ボール

紙パック

- 水で洗ってから、ハサミで 切って かわかします。
- ●大きさを そろ えてひもで しばってくだ さい。

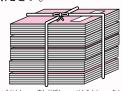


中に アルミが はってある もの

→燃やすごみ

誌

まとめて ひもで しばって ください。



しゅうかんし まんがぼん せんもんし たん 週刊誌、漫画本、専門誌、単 こうぼん きょうかしょ 行本、教科書、カタログなど

その他の紙

��の ふくろ(ない ときは中が みえる ふくろ) に 入れ、ひもで しばるなど、 中身が出ないようにしてください。









燃やすごみ に 出してね

つっつ かが よっこ カップ できる 包み紙、メモ用紙、シュレッダーした紙、お菓子などの 紙の箱、 レシート、紙ぶくろ、絵を かいた 紙など

出しては いけないもの

っき 次の ものは リサイクル できませんので 古紙に 絶対に まぜないで ください。

★燃やすごみに出してください

よごれた紙、銀紙、中がアルミの紙パック、裏カーボン紙、アイロンプリント用の紙、点字などに使う感熱紙、カップ麺の紙の容器・ ヨーグルト・アイスクリームの 紙の容器、洗剤の 紙の容器、せっけんの 包み紙



古[®]

▽ 歩っ ひ 集 める日	LifhCluifだんがいしゅう せつめい だ 資源集団回収 (説明は 4 ページを みて ください) に 出して ください。	
だりずた	中がみえるふくろに入れて出してください。	
************************************	シャツ・ズボンなどの 服、シーツ、毛布、カーテンなど	
^{599う い} 注 意!	 カーペット、マットレス、ふとん → 粗大でみ よごれたもの、やぶれたもの、わたが入っているものは出さないでください。→ 燃やすごみに出してください。 ぬれるとカビがはえて、リユースなどができないので、雨の白は出さないでください。 →次の集める白に出すか、資源回収ボックスなど(※)を使ってください。 ※区役所などに置いてある、古紙(段ボール以外)・古布を回収する箱です。 	



▶ エアコン・テレビ・電気冷蔵庫・電気冷凍庫・電気洗濯機・衣類乾燥機の出し方

家電リサイクル法の 対象となる、上に書いてあるのものは、電気製品を 売っている 店などが 集めて リサイクルを します。 | そだい (粗大ごみでは ありません。)

●処理する方法

申し込む、持ち込むところ	ケース	ひつよう かね 必要なお金	お金を払う方法
う 売っている店へ申し込み	$\frac{\hat{s}}{g}$ った $\frac{\hat{s}}{g}$ がかるとき。 新しい製品 (間じしゅるいのもの)を $\frac{\hat{s}}{g}$ うとき。	りょうきん リサイクル料金 しゅうしゅううんばんりょうきん 収集運搬料金	^{か みせ} 買った 店に きいてください。
横浜家電リサイクル 横浜家電リサイクル すいしんきょうぎかい 推進協議会へ申し込み かでん 家電リサイクル協力店 もうしこ なもりはてん なもりはてん なもりはてん なもりは、てん	プラフト 店が分からないとき。 ***********************************	リサイクル料金 しゅうしゅうかばかいおきか 収集運搬料金	まめるときに 現金で 払い、 がでん 家電リサイクル券を うけとります。 ************************************
家の近くの LTVできたりばした 指定引取場所へ はぶんで持って行く	自分で持って行くことができるとき。 いえ ちか ひきとりばしょ 家の 近くの 引取場所に ついては 業務課資源化係に きいてください。	リサイクル料金 レッテレッテンムボルリェラきん 収集運搬料金は かかり ません。	も こ まえ ゆうびんきょく かでん 持ち込む前に 郵便局で 家電 リサイクル券を 使って「リサイクル料金」を 振り込んでから もち込んでください。

しゅうしゅううんぱんりょうきん あっ ※収集運搬料金(集めてはこんでもらうための料金)は、申し込むところによってちがいます。

・よこはまかでん ●横浜家電リサイクル推進協議会受付(フリーダイヤル)

番号	うけつけじかん 受付時間	その他
☎ 0120−014−353	/ アンようび とょうび 月曜日〜土曜日9:00〜18:00 (土曜日は 17:00まで、祝日はお休みです。)	家の 中から はこんで もらうように たのめます。
☎ 0120−632−515	月曜日〜土曜日 9:00〜12:00 13:00〜17:00 とようび かす (土曜日は 16:00までで、祝日は お休みです。)	家の中からはこんでもらうように たのめます。 FAX(0120-661-520)でも申し込めます。

*どちらも協議会が決めた業者が受付をして、回収します。

きょうむか しげんかがかり

業務課資源化係 **☎** 671−3819 図 662−1225

粗大ごみ

紫ルなが、へん *メ、ぞくセいひん 番長い辺が金属製品で 30cmより 大きい もの、または プラスチック製品、 だす 輸に 単し込んで ください。お金が かかります。

①申し込む

でんわまたは インターネットで、日本語で 単し込んでください。



- ●品物の 大きさや 何で できているかを かくにんしてから 町し込んで ください。
- ●受付の人が集める日や出す場所、料金を言うのでメモしてください。
- ●粗大ごみに 貼るシールに 名前を 書きたくない 人は、申し込みの ときに 相談してください。
- ●集めた 粗大ごみは リユースする ことが あります。 (申し込みのときに、リユースが できるか きくことが あります。) ※申し込みの あとの 取り消しや 変更は、すぐに でんわして ください。

②料金を払う

^{リょうきん はら} 料金を 払って、収集シールを もらってください。

まごはまし ぎんこう ゆうびんきょく 横浜市にある 銀行・郵便局

*だい はら のうふしょ はら かみ はら ねら 知大ごみ用の納付書 (払うための紙)で 払ってください。

家のでんわなどから

2 0570-200-530

携帯でんわ・I Pでんわから

4 045-330-3953

月曜日~土曜日(年末年始以外は 祝日も 受け付けます)

そのときはまたあとででんわしてください。

https://www.sodai.city.yokohama.lq.jp

№ 045-550-3599

●問い合わせ:業務課運営係 ☎ 671-3815

横浜市にあるコンビニエンスストア

料大ごみ処理券を買ってください。

- ●一度 払った 料金は 返せません。 ●領収書(料金を 払ったことが わかる 紙) は 必ず 集めおわるまで 捨てないでください。
- ●目付の はんこが ないものは 使えません。もらう ときに かくにんして ください。 ●収集シールを なくしたり まちがえて やぶっても、もう一度 もらえないので 注意して ください。

③ 粗大ごみを 出す

はって、決められた場所に出してください。

• 節し込んだ粗大でみ以外は出さないでください。

• 節し込んだ粗大でみ以外は出さないでください。

• 乾電池 や灯油、燃料などは必ず空にしてください。

- ●粗大ごみの しゅるいに よって、集める 時間が ちがうことが あります。 ●粗大ごみは 雨の日でも 出せます。

^{そだい} うっっ あっ しし しゃっきょうしゃ 粗大ごみを 受け付けて 集めるのは、市がたのんだ 業者です。

粗大ごみを 自分で はこぶとき

粗大ごみを 自分で はこぶ

- ●粗大ごみ受付センターに 申し 込んで、決められた 場所に りょうん 自分で はこぶことも できます。
- ●集めてもらうときと料金は 同じです。

料金がかからないとき

●対象になる世帯(いっしょに生活している家族) 生活保護世帯、特定中国残留邦人世帯、特定の障 がいしゃ せたい おやせたい かいごほけん よっかいご 害者がいる世帯、ひとり親世帯、介護保険で要介護 4か5の 65歳以上の 人が いる 世帯、70歳以上で ひとりで 住んでいる、福祉保健センターが 認めた ^{でと} 人などは 料金が かからない ことが あります。申し こむとき 相談 して ください。年間※4個まで 料金 が かかりません。(※4月から次の年の3月まで)

粗大ごみの 持ち出し収集

家族や 近くの 人に 手伝って もらえない、ひとりで 住んでいる 65歳以上の人・障害の ある人 などで、 き 決められた 場所に 自分で 粗大ごみを はこぶこと ができないときは家の中まで集めに行きます。

- ●対象になる人: 障害者・要介護認定者・粗大ごみ をはこべない 65歳以上の人で基本的に ひとりで すででいて、家族や 近くの人 に手伝ってもらえな い人など。
- ●申し込み、問い合わせ:区の 収集事務所 ***・ ※集めてほしい日に 行けないことが あります。

>パソコンの出し方

パソコンは メーカーが 集めて リサイクルすることが 法律で 決まっています。 市では集めません。

対象となるもの



デスクトップ



ディスプレイ



ディスプレイ

えきしょう 液晶

ディスプレイ

⇔ いったいがた ● 一体型パソコン

メーカーがつくったもの つくったメーカーの 受付窓口 Aメーカーのホームページ、パソコン3R推進協会

(TEL 03-5282-7685)で案内しています。

自分でつくったもの 今はないメーカーのもの

●単し込み先



パソコン3R推進協会 TEL03-5282-7685

, このマークの ついていない パソコンは、回収のときに リサイクル料金が かかります。

50cmより 大きい とき (単大ごみ)(前し込みが 必要です)

●問い合わせ 業務課資源化係

☎671−3819 🖾 662−1225

動物の死体処理

●道路や空き地で動物の死体をみつけたときは無料で回収します。

●ペットは他の人のペットといっしょに火葬したいときは、6,500円で家に 回収しに 行きます。※予約して ください。 (骨は返すことができません。また 50kgより軽い動物のみです。)

→収集事務所(裏表紙をみてください)に 申し込んでください。

●骨を 持ち帰りたい とき、首分の ペットだけで 火葬を したいとき

●他の人のペットといっしょの火葬で自分ではこぶとき※予約はしなくてよいです。

→戸塚斎場 ☎864-7001

FAX 881 - 0894

市では集めないもの

処理が難しいもの

●消火器 買った店 または下のセンターに相談してください。

^{そうだんさき} しょうかき すいしん ない 【相談先】 (株)消火器リサイクル推進センター: ☎03-5829-6773 (受付時間 9:00~12:00・13:00~17:00)

HP http://www.ferpc.jp/

●オートバイ 近くの指定引取窓口、または廃棄二輪車取扱店にたのんでください。

そうだんさき にりんしゃ どようび にちようび しゅくじつ ねんまつねんしいがい 【相談先】 二輪車リサイクルコールセンター: \$050-3000-0727 (受付時間 9:30~17:00) (土曜日・日曜日・祝日・年末年始以外)

とりよう やくひん のうやく こがたじゅうでんしきでんち でいた のうやく こがたじゅうでんしきでんち マプロパンガスボンベ、ピアノ、灯油、ガソリン、塗料、薬品、農薬、タイヤ、バッテリー、小型充電式電池など か 買った 店、または 売っている 店、メーカーなどに たのんで ください。

工事をして 出たごみ

^{たたみ} 畳、ブロック、フェンスなどは エ 事した会社・人に たのんでくだ さい。

一度にたくさん出たごみ

引越しや、庭の木を切ったりして、一度に たくさんの ごみを 出すときは、市では 彙めることがで きません。燃やすごみは自分で市の処理施設に持って行くか市の許可を受けた会社にたの んでください。(どちらも お金がかかります。) 資源物は 収集事務所(裏表紙を みてください)に た。 問い合わせてください。粗大ごみは 受付センター(P6)に でんわしてください。

店や 仕事場から 出たごみ 自分で 処理施設に 持って行く か、市の許可を受けた会社に たのんでください。(どちらもお 金が かかります。)

※自分で処理施設へ持って行くときは収集事務所(裏表紙)に申し込んでください。

Rules of Disposal at Garbage Collection Sites

Let's Work Together to Keep Our Community Clean!



Please dispose of garbage by 8:00 a.m. on the collection day.

Do not put garbage out the night before the collection day or after the garbage truck leaves.



The collection days and what will be collected are displayed at garbage collection sites. Please check the display before disposing of your garbage.

Garbage not specified for that day will not be collected.

Disposal

Place the garbage in transparent or semi-transparent bags separated by category.

(Please look up the rules of disposal in this manual for recyclable paper, non-burnable garbage, small metal items, and tree branches.)

- Please dispose of garbage properly. If you do not follow the rules, you will inconvenience your neighbors.
- A warning sticker will be attached to your garbage and left uncollected if you take it out improperly, such as putting it out on a wrong collection day or not separating it properly.
- The regulations make it mandatory to separate garbage.
- If you do not separate your garbage even after receiving multiple instructions to do so, you will be charged a fine of 2,000 yen.
- To relocate the collection site, please contact a Waste Collection Office of the Resources & Waste Recycling Bureau of your ward (listed on the back cover of the manual).

To prevent crows from scattering garbage | The following methods are effective to prevent crows from scattering garbage at the collection site.

Use an anti-crow net.

Fine-mesh nets 5mm and under are effective. Cover the garbage tightly with the net by placing weights along the fringe or stones to prevent crows from entering the net from underneath.

Hide wet garbage.

Hide wet garbage by draining its liquid and placing it at the center of the garbage bag.

3 Put garbage out on the proper collection days.

If you put garbage out the night before the collection day or after the garbage truck leaves, the crows will come and scatter it. Please dispose of garbage by 8:00 a.m. on the collection day.

Collection Day Once a Week **Disposal Procedure** Use transparent or semi-transparent bags. All items with the "plastic containers/packaging" logo পূর্ব . (However, vinyl bags for home medical use, tubes, and catheters are considered Main Items burnable garbage even if they have the $\{9\}$ logo.) Packaging for frozen foods and snacks with a silver-colored lining inside are also considered plastic containers/packaging if they have the 📆 logo. If possible, please remove non-plastic parts (such as metals and paper). • Plastic Items (such as video cassettes, toys, and wash basins). Caution! → Burnable Garbage

What Does "Containers /Wrapping" Mean?

Containers and packaging (wrapping) that are no longer needed after taking out the products within.



 Please use up all contents in tubes such

is necessary. Gently rinse or wipe off

as mavonnaise when disposing. No rinsing

the insides of trays.

cups, and bottles to

remove any residue

with leftover dishwater.







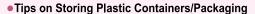












Please reduce the volume by cutting them with a pair of scissors and stacking them or crushing them.











 Much of garbage disposed of as burnable garbage still contain a lot of recyclable plastic containers/packaging.

Collection Day Twice a Week (Mondays and Fridays or Tuesdays and Saturdays)	
Disposal Procedure	Use transparent or semi-transparent bags.
	(Placing transparent or semi-transparent bags in a garbage receptacle with lids is also acceptable.)

Main Items and Precautionary Notes

- *Supermarket bags and other shopping bags are acceptable.
- *The following are examples (These do not need to be placed in a separate bag.)

Kitchen Scraps








Drain liquid completely before disposal.

Draining the liquid completely improves the garbage's incineration efficiency, making it possible to burn it with little energy. Please cooperate in reducing our energy load.

Plastic Items





- Items with any side less than 50cm long such as toys, videocassettes, and small home electronics.
- Please use up all contents of disposable lighters.
- The leftover fuel could set fire on the garbage truck.

Cooking Oil



 Either absorb the oil in cloth or paper, or use a solidifying agent.

Disposable Diapers



•Flush waste products down the toilet, and roll the diaper into a bundle to keep things sanitary. If the odor bothers you, put the item in a small bag and tightly seal the mouth.

Small Amounts of Tree Branches and Boards



 Cut and make bundles so that they are less than 50cm long.
 Dispose of grass and leaves in semi-transparent bags.

Syringes and Hypodermic Needles Used at Home

Please consult your doctor or any pharmacy with the sign (see right) about the disposal procedures as much as possible. When disposing of them as burnable garbage, please place them in a clear hard container that enables you to see what's inside and close the lid.

*It is illegal to burn garbage (including pruned tree branches and grass) outdoors. (Some exceptions apply.)

Von-burnabl Garbage

Collection Day Twice a Week (the same collection day as burnable garbage)	
Disposal Procedure	Place the items in a box or wrap them in a thick paper, and label the contents that you have wrapped. For example:「ガラス」"glass" or「蛍光灯」"fluorescent light."
Main Items	Glass, ceramics, fluorescent lights, light bulbs, etc.



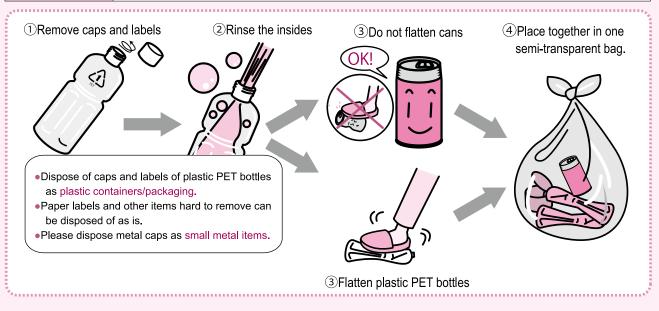
Spray Can:

Collection Day	Twice a Week (the same collection day as burnable garbage)	
Disposal Procedure	ure Use transparent or semi-transparent bags. (Separate spray cans from other garbage.)	
Main Items	Hair spray, insect sprays, gas cassettes, etc.	
Caution!	 Do not pierce the can. Remove any plastic caps → Plastic Containers/Packaging Before disposal, empty the can completely in a safe place with lots of ventilation/air flow and away from heat. (If the volume is large or if you cannot empty the cans, please contact the Waste Collection Office of the Resources & Waste Recycling Bureau (back cover).) 	

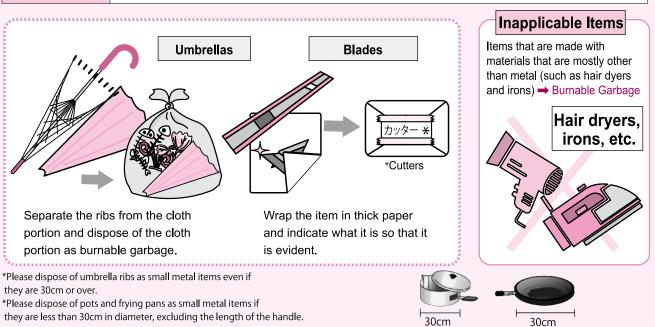
Dry-Cell Batteries

Collection Day	Twice a Week (the same collection day as burnable garbage)	
Disposal Procedure	Use transparent or semi-transparent bags. (Separate dry-cell batteries from other garbage.)	
Main Items	Manganese batteries, alkaline batteries, and lithium primary batteries,coin batteries	
Caution!	Button-type batteries and rechargeable batteries are not collected. → Please bring the items to a retailer with a collection box installed. (If you need more information, please contact the retailer or the Waste Collection Office of the Resources & Waste Recycling Bureau (back cover).)	

Collection Day	Once a Week		
Disposal Procedure	Use transparent or semi-transparent bags.		
Main Items	Cans and glass bottles containing food and beverages. Plastic PET bottles with the PET bottle logo of for/of beverages, sake, "mirin" cooking wine, soy sauce products (such as "mentsuyu" noodle sauce), or salad dressing.		
Caution!	Place cans, bottles, and plastic PET bottles together in one bag. Paint cans → Small Metal Items (Please empty the contents completely.) Cosmetics/medicine bottles → Non-burnable Garbage		



Collection Day	Once a Week (the same collection day as cans, bottles, and plastic PET bottles)	
Don't put these items in a bag, except for very small items such as needles. (Howe		
Disposal Procedure	sharp objects such as blades in a thick paper, tape it tight, and label it with the item's name).	
Main Items Metal items less than 30cm, such as pots, frying pans, kettles, toasters, wire hangers, umb frames, and the inner pot of rice cookers.		
Caution!	Please group them separately from cans, bottles, and plastic PET bottles at the collection site.	



Collection Day

Because used paper, used cloth and so forth are not collected by the municipal government, please refer to explanatory materials posted at garbage collection points and put garbage out for collection as specified.

*Used paper, used cloth and so forth are picked up by residents' associations, neighborhood associations, children's associations and other such organizations. (This is known as local community group collection.)

If explanatory materials are not posted, please contact a Waste Collection Office of the Resources & Waste Recycling Bureau of your ward (listed on the back coer of the manual).

*Used paper can be put out for collection even on rainy days.

•Much of the items disposed of as burnable garbage still contain a lot of recycle paper that are recyclable.

Newspapers

Fold into four and bundle with a paper string in a criss-cross fashion.



Caution!

Please bundle newspaper inserts together with newspapers.

Cardboard

Fold and bundle with a paper string in a criss-cross fashion.



Caution!

Remove any adhesive tape

→ Burnable Garbage

Items processed with aluminum or wax coating

→ Burnable Garbage

Milk Cartons

- Rinse with water, cut open, and dry.
- •Bundle items of the same size with a paper string.



Let's separate

properly and

recycle!

Caution!

Items where the interior is processed with aluminum or wax coating

→Burnable Garbage

Magazines

Please bundle together with a paper string.



Weekly magazines, comic books, specialized magazines, textbooks, catalogs, etc.

Other Paper

Please put other paper product in a paper bag (if none is available, a transparent or semi-transparent bag) and bind it with a paper string to make sure the contents do not spill.









Wrapping paper, note pads, shredded paper, paper packaging for chocolates, etc., receipts, paper used for drawing, etc.

Caution!

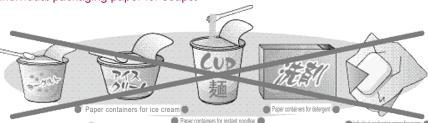
Remove materials other than paper (such as CD's attached in magazines and leather, cloth, or vinyl covers) as much as possible → Burnable Garbage

Unacceptable Items

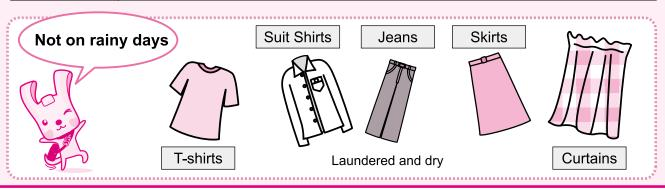
The following items will seriously impede with the recycling process. As such, never mix these items with recycle paper.

⇒Burnable Garbage (Please dispose of paper other than those listed below as other paper.)

Soiled paper, aluminum foil, aluminum-coated cartons, carbon-coated paper, seal-transfer sheets (transfer sheets used for iron-on prints), heat-sensitive paper (paper that rises with heat used for Braille, etc.), paper containers for instant noodles, paper containers for yogurt and ice cream, paper containers for detergent, Dispose of them as and individual packaging paper for soaps. burnable garbage



Collection Day	Please put out for local community group collection (for further explanation, refer to used paper collection days on p.11).		
Disposal Procedure	Jse transparent or semi-transparent bags.		
Main Items	Clothes such as shirts and trousers; cloth such as bed sheets, blankets, and curtains.		
	Carpets, mattresses and futons → Oversized Garbage		
	Please do not include soiled or torn items ⇒ Burnable Garbage		
Caution!	Cause growing mold,and not suitable for reusing,please do not put out rainy day.		
	→Take the item out on the next collection day or either use the resource recovery box or *.		
	*Recovery boxes for used cloth and paper (other than cardboard) available at Ward Offices, etc.		



Disposal Procedures for Air Conditioners, TVs, Electric Refrigerators, Electric Freezers, Laundry Machines, and Clothes Dryers

The Home Appliance Recycling Act applies to the above items. As such, these items are collected by appliance stores and recycled by appliance manufacturers. (They are not collected as oversized garbage.)

List of Disposal Procedures

How to Apply and Deliver	Requirements	Expenses	Payment
Deliver to the retailer	If you know the original store of purchase. If you are purchasing a new item (the same product type).	Recycling fee Collection/transportation fee	Contact the retailer.
Apply at the Yokohama Appliance Recycle Promotion Council Apply at a participating appliance store	If the original store of purchase is unknown. This sticker identifies the participating appliance stores.	Recycling fee Collection/transportation fee	Yokohama Appliance Recycling Promotion Council Reception Center (Toll Free Call) Contact the store.
Deliver directly to a city/neighborhood collection site	If you can deliver on you own. Please refer to the following website or call the numbers (671-3819) to find out the collection site near you.	Recycling fee No collection /transportation fee	Before bringing in items, deposit the "Recycling fee" after purchasing a Appliance Recycling Coupon at the post office.

^{*}Different recycling fees apply to each appliance brand and product type. For more information, please contact when applying or refer to the City's website.

Yokohama Appliance Recycling Promotion Council Reception Center (Toll Free Call)

Telephone Number		Hours of Operation	Note
☎ 0120−0	14-353	Monday to Friday 9 a.m 6 p.m. Saturday 9 a.m 5 p.m. (Closed on national holidays)	Accommodates delivery from inside the house/apartment.
☎ 0120−6	32 — 515	Monday to Friday 9 a.m 0 p.m. 1 p.m 5 p.m. Saturday 9 a.m 0 p.m. 1 p.m 4 p.m. (Closed on national holidays)	Accommodates delivery from inside the house/apartment. Applications accepted by fax. IM 0120-661-520

For more information

Business Operation Division, Resources and Waste Recycling Bureau ☎ 671−3819 № 662−1225

^{*}The collection/transportation fee varies depending on where you apply.

Oversized Garbage

Oversized garbage includes items made of metal that are 30cm or longer and items made of other material (such as plastic or wood) that are 50cm or longer. These items are collected by reservation and for a fee.

1Apply

Make a request in Japanese by calling or via the internet.



- Since it takes approximately two weeks from the time of the application to the day of collection, please make reservations as early as possible.
- When applying, please confirm the type of material and the size of the item in advance.
- Please write down the collection date, location, and handling fees for each item.
- Initials or symbols can be used on the collection sticker in lieu of your real name.
 Please contact when applying.
- Collected oversized garbage may be reused.
- (At the time of the application, you may be contacted whether the item is reusable.)
- *Please notify the center by phone immediately to cancel the collection or change the dates after applying.

2Pay a Handling Fee

Pay a handling fee and obtain a collection sticker.

You can use a combination of stickers with different amounts.

Financial institution or post office in the city

Please make a payment using a designated payment slip.

Oversized Garbage Reception Center

Telephone

Installed phone etc.

200-530

Mobile phones/IP phone



Hours Monday to Saturday (You can make reservations on national holidays as well except during the year-end/New Year holidays) 8:30 a.m. to 5:00 p.m.

There is a high volume of calls in the morning on Mondays and Tuesdays and the day following a holiday. Please try to avoid these hours when calling.

Internet

https://www.sodai.city.yokohama.lg.jp

Fax (Special line for those with hearing or speaking disabilities)

M 045-550-3599

•For more information: Operations Section, Resources and Waste Collection Operation Division

671−3815

662−1225

Convenience Stores

Please purchase an Oversized Garbage Disposal Sticker.

- Once paid, the handling fee cannot be refunded.
 Be sure to retain your receipt until the collection is complete.
- •Stickers without the payment date stamp are invalid. Please verify upon receipt. •Collection stickers cannot be issued if lost or damaged.

3 Dispose of Your Oversized Garbage

Attach the collection sticker to each item and put out the item(s) to the specific

- Please do not put anything other than the oversized garbage for which you have applied.
- Be sure to remove any dry-cell batteries, kerosene, or fuel before disposal.
 The collection time may differ depending on the type of the oversized garbage.
- Oversized garbage is accepted on rainy days.



The application and collection of residential oversized garbage are handled by servicers commissioned by the city.

Resident Delivery System

You can also bring your oversized garbage directly to the center yourself.

- Please call the Oversized
 Garbage Reception Center in advance and make a reservation. You will be told where to take your oversized garbage.
- A handling fee is same as the case you commission to collect.

Handling Fee Exemptions

Eligibility

Households receiving public financial assistance for everyday living; households with Japanese war orphans from China; households with disabled persons; single-parent households receiving free medical care certificate; households with elderly persons (65 years old and over) requiring a high level of nursing care (Level 4 or 5) under the Nursing Care Insurance scheme; and elderly persons 70 years old and over who live alone and certified by the head of the Public Health and Welfare Center.

*Please apply for an exemption when making your reservation. Up to *4 pieces of oversized garbage can be made exempt per year. (*April to March of the following year).

Special Oversized Garbage Collection Service

Items will be picked up from inside the house/apartment for those such as the elderly or the disabled who live alone and are unable to take their oversized garbage to the designated location.

- •Eligibility: Disabled persons, persons requiring a high level of nursing care, and persons 65 years old and over unable to take out oversized garbage who live alone and cannot seek assistance from a family or a friend. Even if such person lives with a family, s/he is eligible if that family member is too old or young to take out the garbage to the designated location.
- To apply and for more information: Your local Waste Collection Office of the Resources & Waste Recycling Bureau (back cover) *Not all requested dates can be accommodated.

Disposal Procedure for Personal Computers

According to the Law for Promotion of Effective Utilization of Resources, each computer manufacturer collects and recycles used personal computers. The City of Yokohama does not handle their collection.

Applicable Items

LCD displays







Made by a manufacturer

To Apply

Manufacturer

For more information, refer to the manufacturer's webpage or contact Personal Computers 3R Promotion Center (Tel: 03-5282-7685).

All-in-one personal computers with a CRT display



Home-built personal computers Products made by manufacturers that no longer exist today



Personal Computers 3R Promotion Center Tel:03-5282-7685

*Personal computers without the PC Recycle Logo 25 require additional recycling fees.

When disposing of peripherals such as printers, scanners, keyboards, and drives

50cm and above

Oversized Garbage (Requires application)

Waste Recycling Bureau

Business Operation Division, Resources and

For more information

Below 50cm

 \Rightarrow

Burnable Garbage

Collection Service for Animal Carcasses

- •If the animal is found on the street or in a vacant lot (Free)
- If you would like to take home the ashes from a collective cremation(6,500 yen) (The ashes are not returned. Only small animals less than 50kg are eligible.)
 - →Apply at the Waste Collection Office of the Resources & Waste Recycling Bureau (back cover)
- •If you would like to take home the ashes or have a separate cremation
- *Requires a reservation
- •If you would like to deliver the body directly to a collective cremation
- *No reservation required
- →Make arrangements with Totsuka Ceremonial Hall
- **1**864-7001 **1**881-0894



Items That Are Not Collected by Yokohama City

Items That Are Difficult to Handle

• Fire extinguishers Please contact the store of original purchase, retailer, or the following center.

[Contact] Fire Extinguisher Recycle Promotion Center

a 03-5829-6773 (Hours: 9 a.m. - 12 p.m. and 1 p.m. - 5 p.m.)

(Closed every Saturday,everySunday,public holiday,and year-end/New Year holidays) 🞛 http://www.ferpc. jp/

- •Motorcycles Please request the nearest designated office or servicers specializing in recyclable two-wheeled vehicles. [Contact] Japan Automobile Recycling Promotion Center: 2050-3000-0727 (Hours: 9:30 a.m. to 5:00 p.m.) (Closed every Saturday,everySunday,public holiday,and year-end/New Year holidays)
- •Gas cylinders, Pianos, kerosene, gasoline, paint, medical items, agricultural chemicals, tires, batteries, and small rechargeable batteries, etc.

Please request the store of original purchase, retailer, or manufacturer.

If you do not know where to contact, please contact a retailer or your local Waste Collection Office of the Resources & Waste Recycling Bureau contact.(back cover)

Construction Waste

Please ask the company that provided construction services to handle any garbage produced as a result of professional installations such as tatami mats, , cement blocks, and feaces

One-time Volume Waste

The City will not be able to collect a lot of garbage at once, like if you cut down a tree in your yard or move. For burnable garbage, either take the items to the City's disposing facility on your own, or request collection from a company authorized by the City of Yokohama. (Fees apply in both cases.) Contact the Collection Office (back cover) for recyclables. For oversized garbage, contact the Reception Center (P13).

Business-Related Garbage

Please take care of processing the garbage either by taking it to the handling facility yourself, or by asking an authorized company to handle the collection.

*Please refer to the Resources & Waste Recycling Bureau's website for a list of authorized delivery collection and transportation servicers of general waste.

*If you would like to take your garbage to the handling facility yourself, apply with your local Resources & Waste Recycling Bureau office (back cover) in advance.

にほんご わ ひと でんわ 日本語が分からない人は、分かる人に電話してもらってください。

If you do not speak Japanese, please have a Japanese-speaking person call on behalf of you.

粗大ごみ受付センター	×	LupうLupうじむしょ げつようび 収集事務所 (月曜日た Collection office (ッら土曜日/8:00~16:45) Mon-Sat, 8:00-16:45)
Oversized Garbage Reception Center	Wards	TEL	FAX
	つるみ Tsurumi	502-5383	502-5482
いえでんわ	かながわ Kanagawa	441-0871	441-5938
家の電話などから	にし Nishi	241-9773	251-1791
	なか Naka	621-6952	625-2932
Installed phone etc.	みなみ Minami	741-3077	741-6492
•	こうなん Konan	832-0135	832-5204
25 0570-200-530	ほどがや Hodogaya	742-3715	742-4931
UJIU ZUU JUU	あさひ Asahi	953-4811	953-6669
けいたい	いそご Isogo	761-5331	754-6109
準帯でんわ	かなざわ Kanazawa	781-3375	788-0269
が中でがかから	こうほく Kohoku	541-1220	541-1224
携帯でんわ IPでんわから	みどり Midori	983-7611	982-7973
	あおば Aoba	975-0025	975-0028
Mobile phones/IP phone	つづき Tsuzuki	941-7914	941-8409
	とつか Totsuka	824-2580	824-2820
\(\) 045-330-3953	さかえ Sakae	891-9200	893-7641
■ U4 0-00U-0900	いずみ Izumi	803-5191	803-7951
	せや Seya	364-0561	391-4784

問い合わせ先

横浜市資源循環局業務課 🖀:671 - 3819

Contact: Business Operation Division, Resources & Waste Recycling Bureau, Tel: 671 - 3819

日本語が 分からない 人は ここに 相談 してください。

If you don't speak Japanese, please contact the phone number below.

こうえきざいだんほうじんよこはましてくさいこうりゅうきょうかい よこはましたぶんかきょうせいそうごうそうだんせんたー

公益財団法人横浜市国際交流協会 (YOKE) 横浜市多文化共生総合相談センター TEL: 222-1209

Yokohama Association for International Communications and Exchanges (YOKE) YOKOHAMA Foreign Residents Information Center Yokohamashi Kokusai Kouryu Kyokai YOKOHAMA Foreign Residents Information Center TEL: 222-1209

げつようび きんようび だい どようび にちようび にちょうび しゅくじつ だい どようび やす 月曜日~金曜日 10:00~16:30 / 第2・4土曜日10:00~12:30 (日曜日・祝日・第1・3・5土曜日はお休みです)

Open 10:00~16:30 Monday to Friday / 10:00~12:30 Every 2nd and 4th Saturday (Closed every Sunday, public holiday, and every 1st, 3rd, and 5th Saturday)

